

INFORMATYKA

Zadania dla klasy 4 umieszczone są na szkolnej stronie www.105.edu.pl

KLIKNIJ w link:

http://www.105.edu.pl/sub,pl,klasa_4.html

Lub wejdź na stronę szkoły i klikaj kolejno:



potem



i



ZADANIE nr 11 – KOPIOWANIE I WKLEJANIE

Zadanie polega na jednoczesnej pracy z edytorem tekstu (Word lub Open Office) i Paint. Należy uzupełnić tabelkę wpisując słowa i wklejając obrazki skopiowane z Paint.

Linki do ZADANIA 11:

- [KARTA PRACY A – dla uczniów mających edytor Word](#)



- [KARTA PRACY B – dla uczniów pracujących w OpenOffice](#)



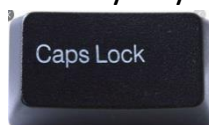
- [OBRAZKI do KARTY PRACY](#) – należy SKOPIOWAĆ i WKLEIĆ do PAINT



ZADANIE

Część 1

1. Otwórz kartę pracy A lub B – zobaczysz tabelę
2. W polu **NAZWA** **WPISZ** lub **SKOPIUJ i WKLEJ** podane wyrazy.



Żeby pisać tylko wielkimi literami włącz klawisz

Nazwy zwierząt wpisz w pola **ŻÓŁTE**. Nazwy owoców wpisz w pola **ZIELONE**.

Wyrazy do wpisania - możesz pisać dowolnymi kolorami liter  :

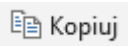


KOT PIES KROKODYL PANDA SŁOŃ CHOMIK

CYTRYNA BANANY TRUSKAWKI GRUSZKA KIWI ANANAS

UWAGA!

BANANY

Aby skopiować wyraz należy go **ZAZNACZYĆ** np. **BANANY**, **SKOPIOWAĆ**,
apotem kliknąć w odpowiednie miejsce w tabeli i **WKLEIĆ**

- **ZAZNACZAMY** przy pomocy MYSZKI
- **KOPIUJEMY** klikając  lub naciskając klawisze Ctrl + C
- **WKLEJAMY** klikając  lub  lub naciskając klawisze Ctrl + V

Część 2

Wstaw obrazki w odpowiednie miejsce tabeli.

- Wybierz link: [OBRAZKI do KARTY PRACY](#)
lub wejdź na stronę z zadaniami



a. Kliknij w


b. Naciśnij prawy przycisk myszy i wybierz

Kopiuuj obraz

2. Uruchom program Paint

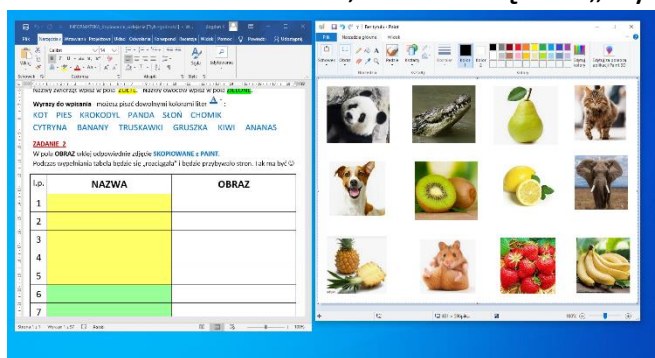


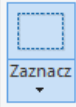

i kliknij




- Spróbuj ustawić okna programów na ekranie. Mogą być obok siebie lub jedno pod drugim. Mogą trochę się zasłaniać.

Okno w które klikniesz, zawsze będzie „wyskakiwało” do przodu.



4. W Paint **ZAZNACZAJ** kolejno obrazki (narzędzie ) i **KOPIUJ** , a następnie **WKLEJ** we właściwe miejsce w tabeli.

l.p.	NAZWA	OBRAZ
1	KOT	

5. Zapisz swoją pracę.

Poproś mamę lub tatę o przestanie Twojej pracy do mnie 😊

POWODZENIA! 😊

Pozdrawiam

Bogdan Kołodziej

PS. Nie zapomnijcie zapisać swojej pracy i przestać na adres bk@105.edu.pl