


Informatyka – Klawiatura komputera



Aby napisać na komputerze literę, musisz ją odszukać na klawiaturze i nacisnąć.

ZADANIE 1 – odzyskaj litery: K V O Z Q

Po naciśnięciu klawisza komputer napisze małą literę np. a, b, c.

Wielkie litery potrzebne do pisania imion otrzymasz dzięki klawiszowi

Shift

Na przykład aby napisać literę **A**, należy przytrzymać klawisz

Shift

A

Znaki alfabetu polskiego: ą, ę, ś itp., napiszesz z prawym klawiszem

Alt

ZADANIE 2

Na klawiaturze u góry znajdź i pokoloruj:

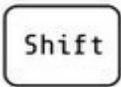





Klawisze **SHIFT** (są dwa) – kolor **czerwony**

Prawy klawisz **ALT** – kolor **zielony**

ZADANIE 3

Uzupełnij tabelę na następnej stronie. Możesz narysować klawisze i litery lub powycinać i powklejać do tabeli.

| | | | | | | | | | |
|-----|-----|-----|-----|-----|-------|-------|-------|-------|-------|
| Alt | Alt | Alt | Alt | Alt | Shift | Shift | Shift | Shift | Shift |
| F | N | D | R | S | O | K | M | Z | C |

| Znak | Klawisz, które należy przycisnąć, aby otrzymać znak |
|------|---|
| B |  +  |
| ą |  +  |
| ć |  +  |
| F | |
| ń | |
| D | |
| R | |
| ś | |
| ó | |
| K | |
| M | |
| ż | |
| P | |
| ę | |